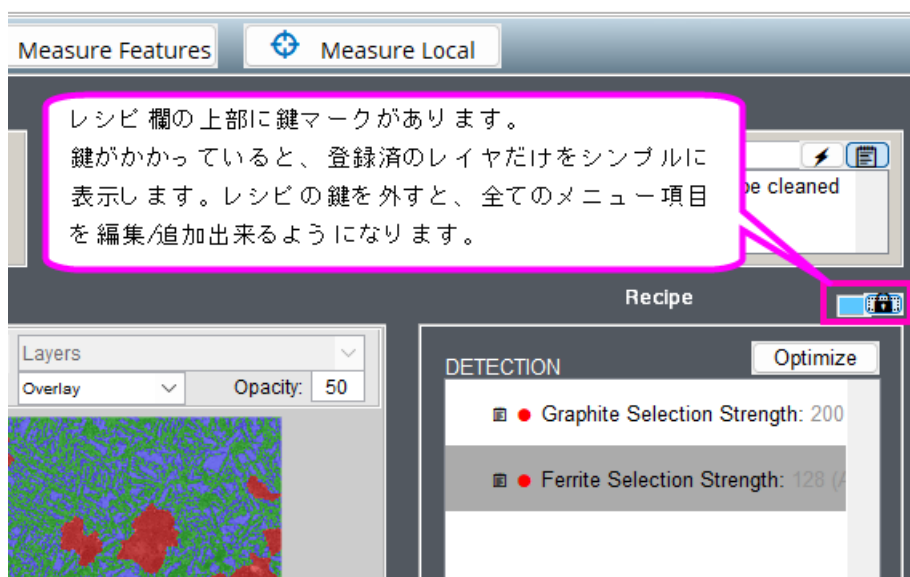


レシピの便利な機能ご紹介

Image Processor で保存されているレシピを実行した場合、レイヤが設定されている場合には、レイヤに鍵がかかった状態（シンプルモード）でレシピ欄が表示されます。

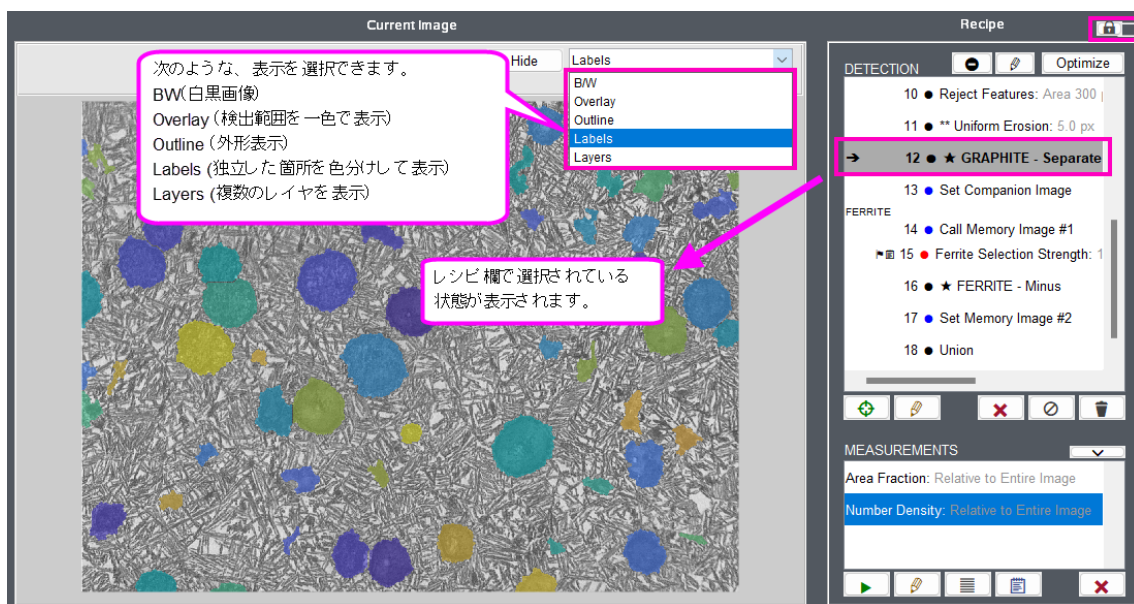


Tips：カギマークの上で右クリックすると、パスワードを設定できます。

下図はシンプルモードの状態です。

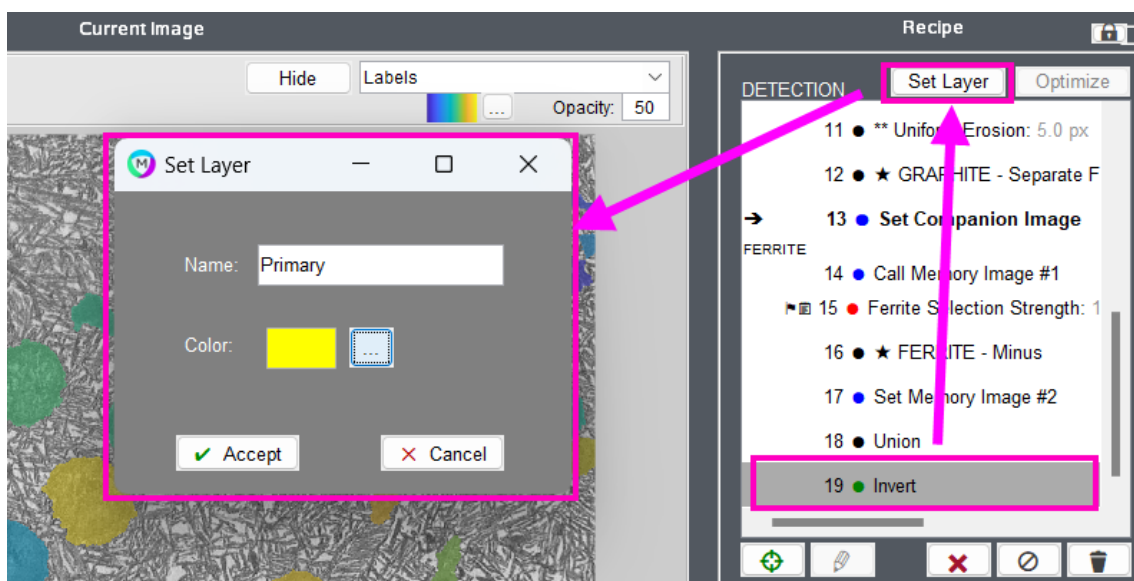


レシピの鍵を外した状態は下図のようになり、各メニューの編集や追加が自由に出来るようになります。



Tips：分割状況を確認したい時は Labels 表示にすると、色違いで分かりやすくなります。
(分割がわかりやすくしているだけで、色使いには意味はありません)

ある段階をレイヤに設定しておく、カギがかかった状態でも表示されるようになり、Measure Features/Local Measurement 測定時にも、レイヤを選択できるようになります。

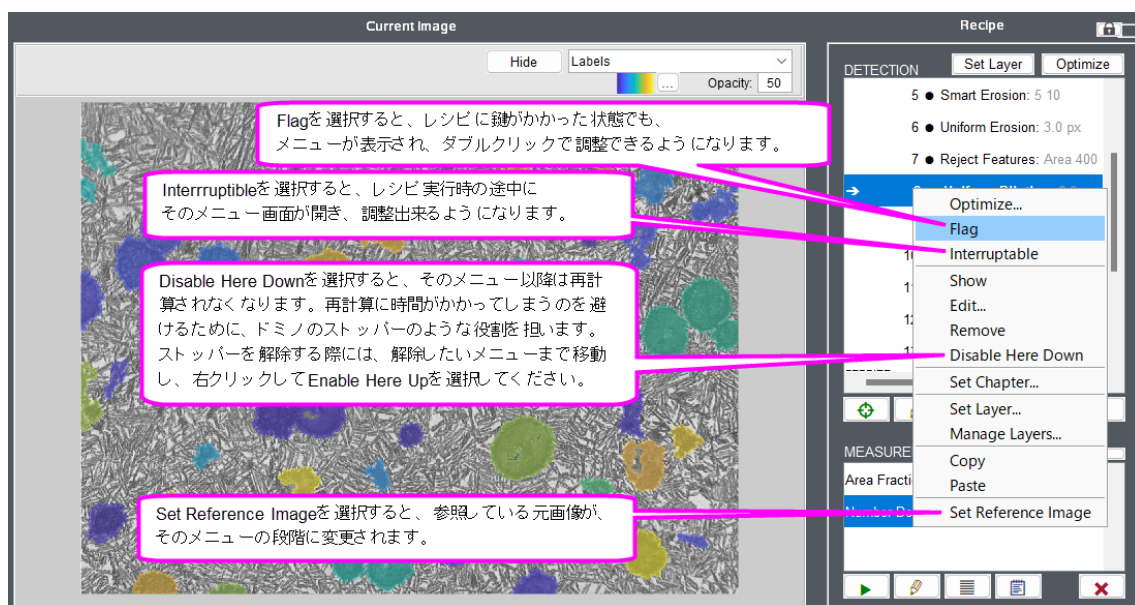


メニューには自動的にその名称と説明が Help 欄に追加されていますが、ユーザー自身でわかりやすく編集できます。



Tips：この説明には日本語も入力できます。

メニュー上で右クリックしたときの便利なメニュー



以上、良く利用されるレシピ欄メニューをご紹介いたしました。

ご不明な点がございましたら、恐れ入りますが下記までお知らせください。

株式会社ライトストーン 営業部

住所：101-0031 東京都千代田区東神田 2-5-12 龍角散ビル 7F

TEL：03-3864-5211 Email：sales@lightstone.co.jp